TUTORIAL PENGGUNAAN

Sistem VLMS

BAHAGIAN 1: Pendaftaran Kursus

Layari laman http://vlms.mkm.edu.my

Klik **Register** untuk pendaftaran baru.

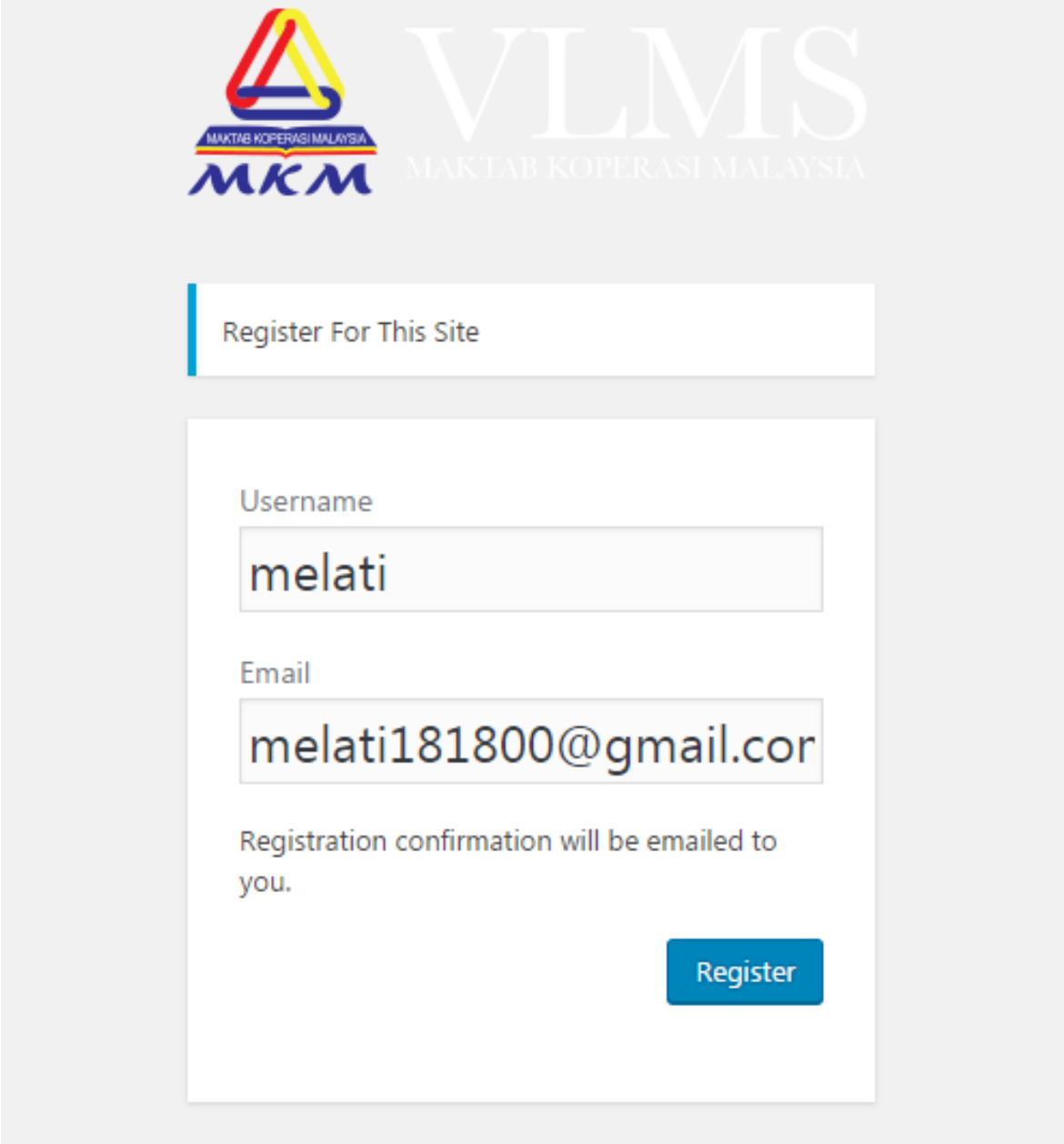

Arahan berikut akan terpapar

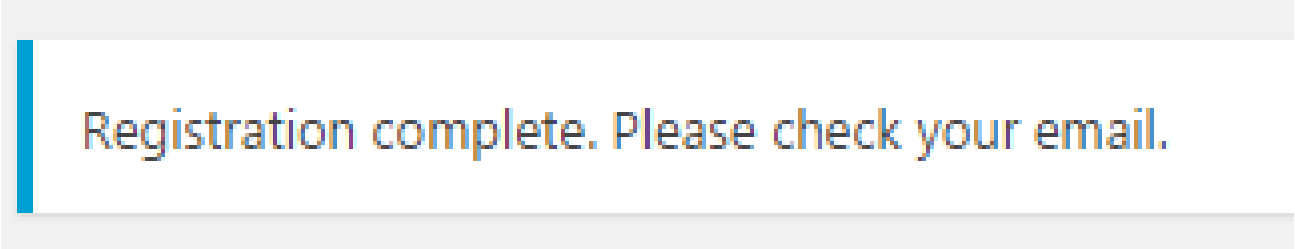

Sila buka Inbox emel untuk anda dapatkan pautan akses ke sistem VLMS seperti berikut:

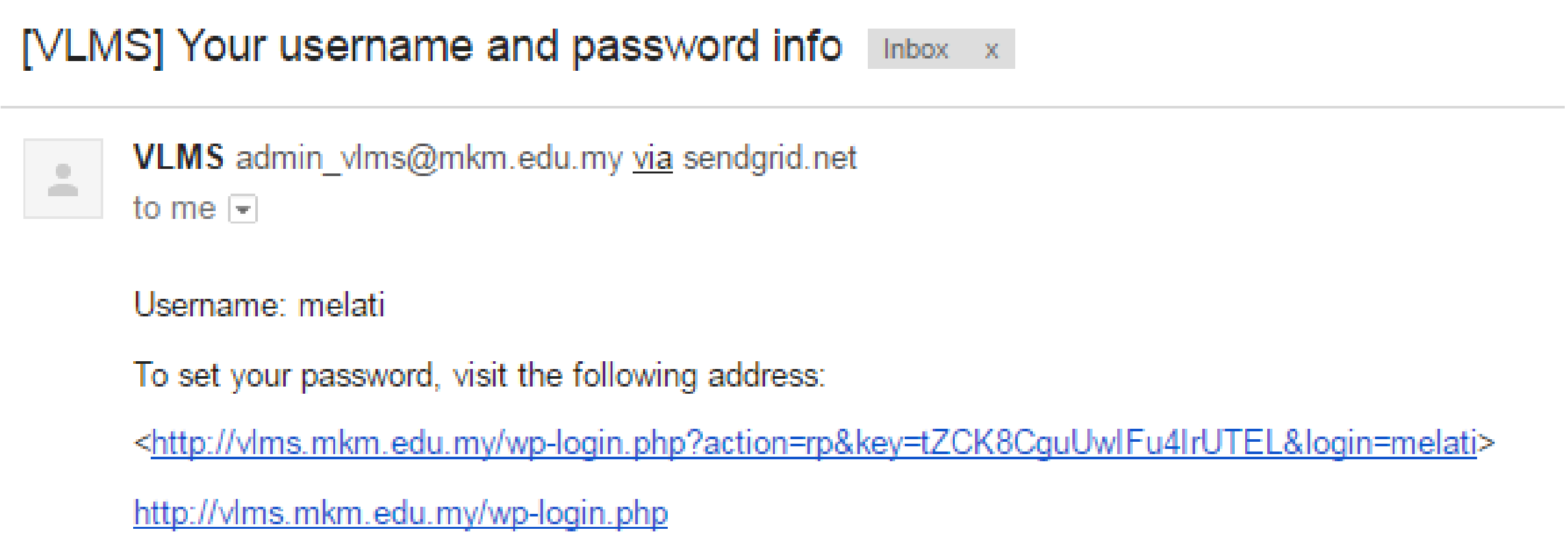
[VLMS] Your username and password info Inbox x

VLMS admin_vlms@mkm.edu.my via sendgrid.net
to me

Username: melati

To set your password, visit the following address:

<http://vlms.mkm.edu.my/wp-login.php?action=rp&key=tZCK8CguUwlFu4lrUTEL&login=melati>

http://vlms.mkm.edu.my/wp-login.php

Klik pautan tersebut untuk membolehkan anda memasukkan password yang diingini.

Masukkan password anda. Klik **Reset Password**.

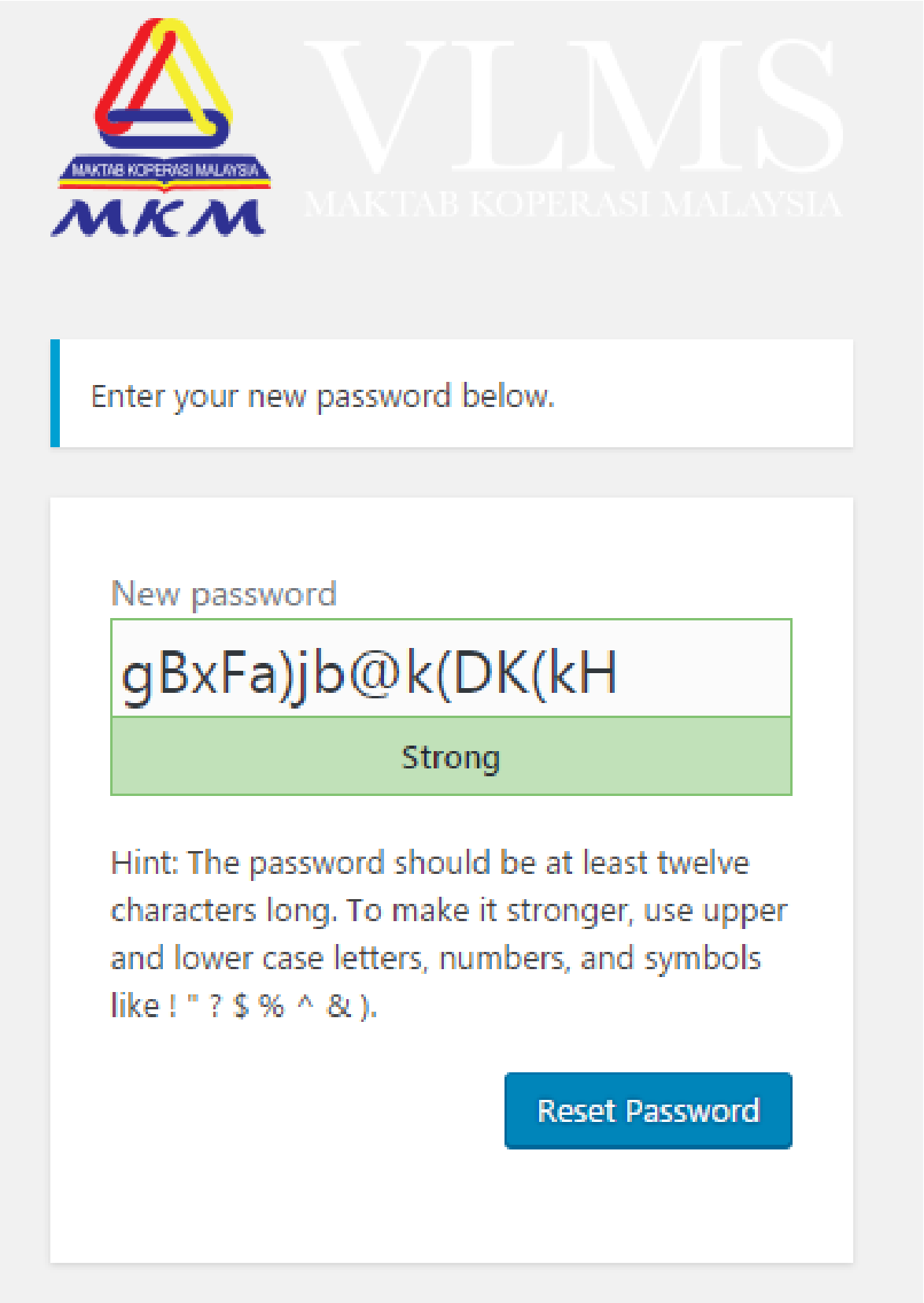

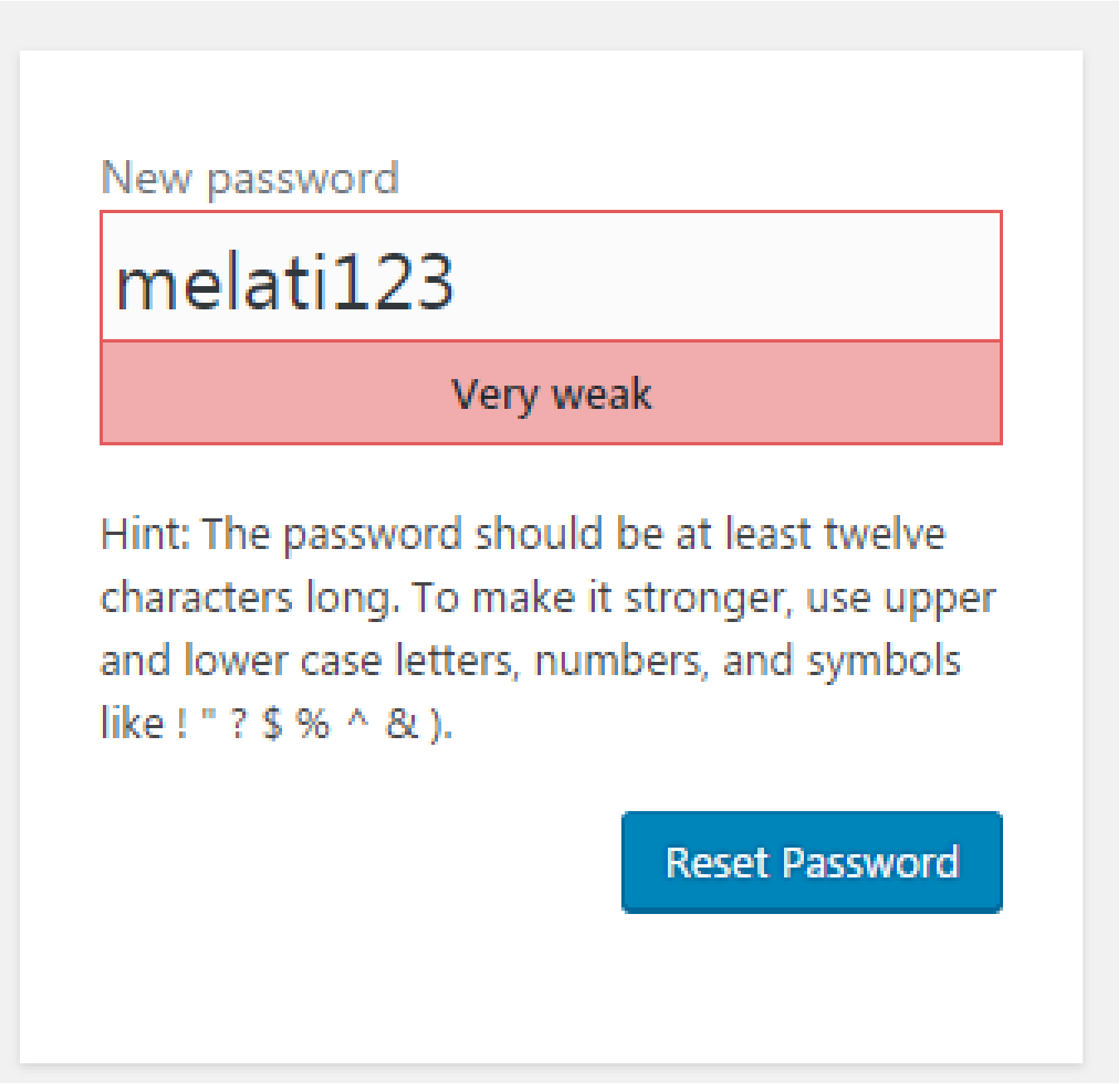

Klik **Log In** untuk masuk ke sistem VLMS bagi pilihan kursus yang dikehendaki.



Anda akan dibawa ke laman penerangan kursus. Jika bersetuju untuk ambil kursus yang diplih, terus klik "Ambil Kursus Ini"

Berapa Kos Untuk Akses?

Bayaran kursus **RM50** dikenakan. Dengan mempunyai akses, anda akan dapat menonton video dan m
cawangan / zon / ibu pejabat Maktab Koperasi Malaysia.

Bagaimana sistem berfungsi?

Anda akan diberikan video bagi setiap modul untuk ditonton. Selepas selesai setiap modul, ada 10 soa
berdasarkan apa yang dipelajari dalam video. Setelah selesai kuiz, anda akan dibawa ke modul yang s

Anda perlu menghabiskan keseluruhan modul dan menduduki penilaian akhir kursus untuk mendapatk

Selamat belajar!

AMBIL KURSUS INI

Isikan maklumat yang diperlukan

Billing Info

Nama penuh *

Muaz Baru

No. kad pengenalan *

840404040404

Jantina

Lelaki

Bangsa

Melayu

Kelulusan akademik *

Sarjana

Maklumat keahlian koperasi anda (jika ada)

Alamat *

Alamat Rumah Anda di sini

No. telefon bimbit *

0194747474

Email Anda *

muaz_free@yahoo.com

Adakah anda ahli koperasi? *

- (•) Ya
- ( ) Tidak

Jawatan di Koperasi

Presiden

Alamat koperasi

Alamat Koperasi

Tentukan password yang dipilih untuk login nanti (jangan lupa ya)

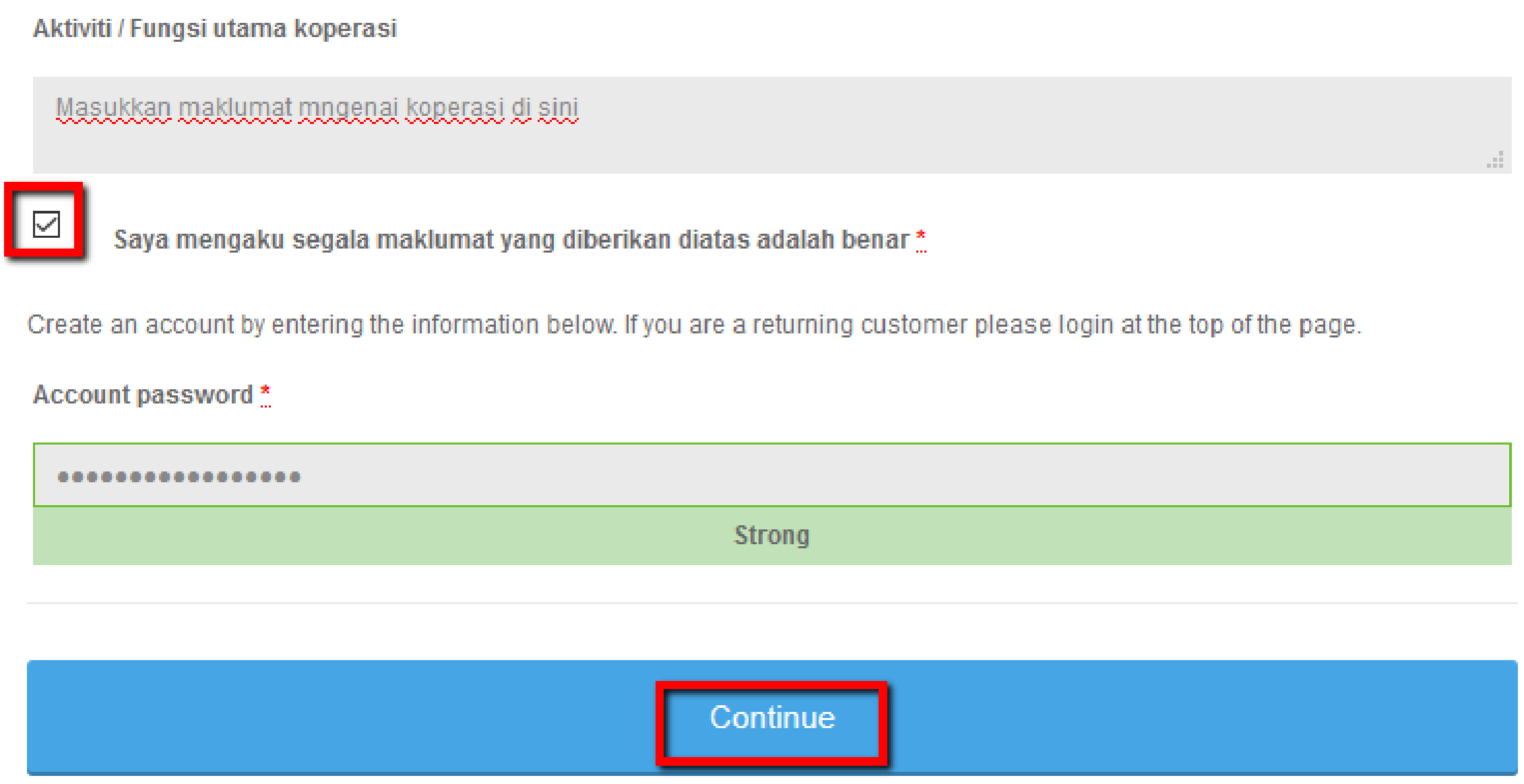

Teruskan pesanan anda. Klik **Place Order.**

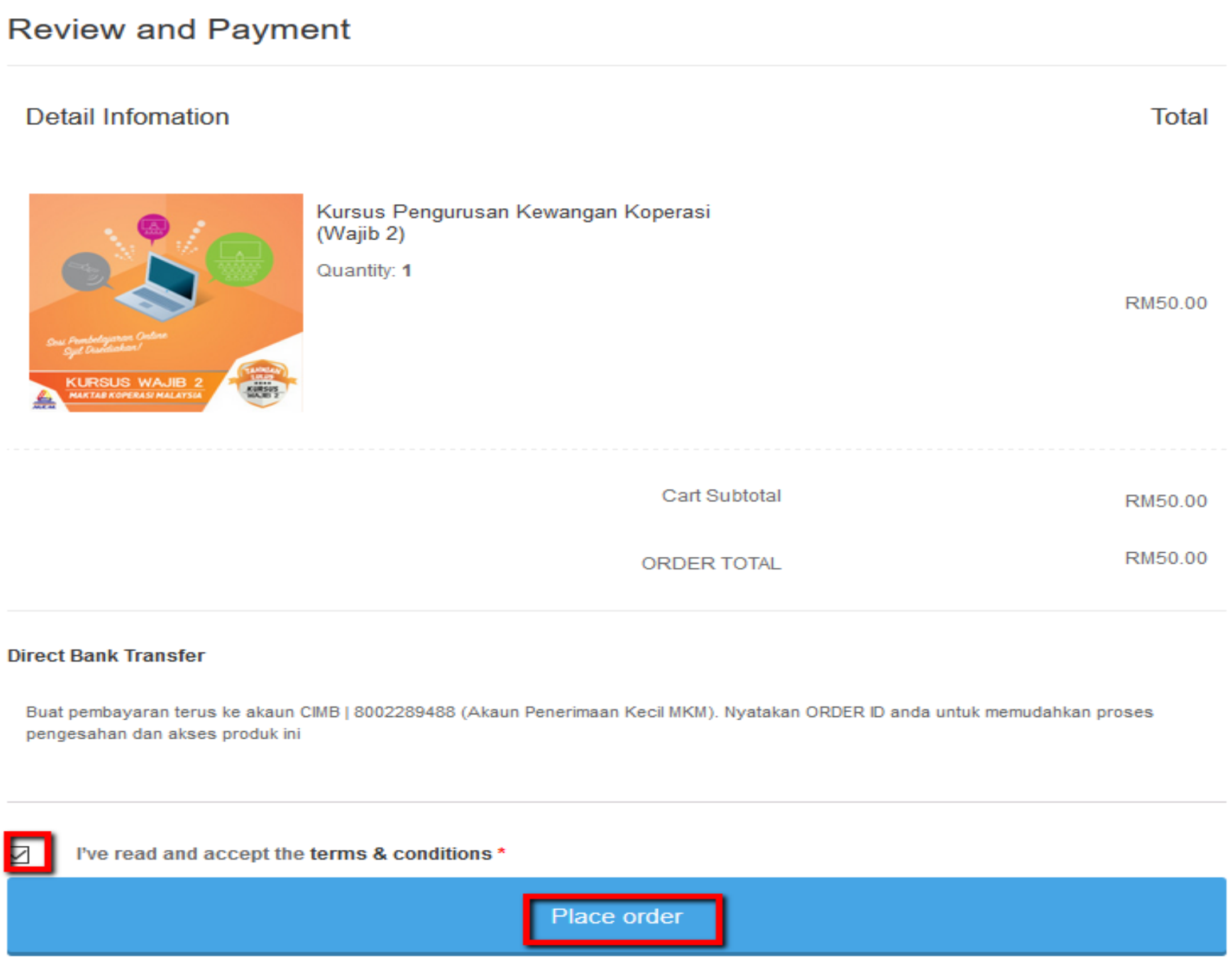

Semak email anda. Anda akan dapat dua email yang mengandungi detail tempahan anda.

Satu email mengandungi maklumat login anda dan satu lagi email adalah cara untuk anda dapat akses kursus anda. Anda hanya boleh view semua kandungan kursus apabila pembayaran dilakukan. Ikuti langkah yang diberikan dalam email yang anda dapat.

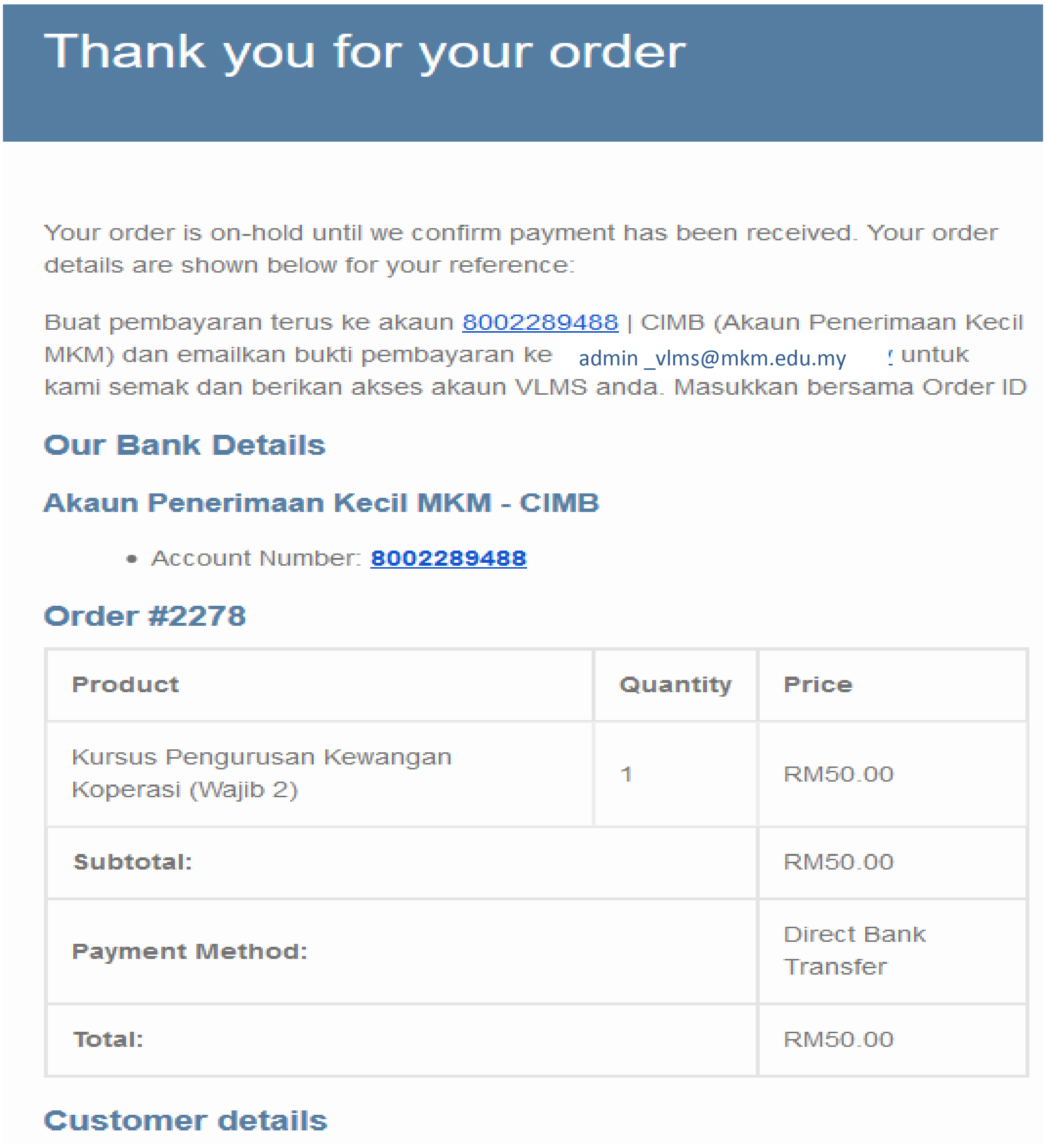

Thank you for your order

Your order is on-hold until we confirm payment has been received. Your order details are shown below for your reference:

Buat pembayaran terus ke akaun 8002289488 | CIMB (Akaun Penerimaan Kecil MKM) dan emailkan bukti pembayaran ke admin _vlms@mkm.edu.my untuk kami semak dan berikan akses akaun VLMS anda. Masukkan bersama Order ID

Our Bank Details

Akaun Penerimaan Kecil MKM - CIMB

- Account Number: **8002289488**

Order #2278

Product	Quantity	Price
Kursus Pengurusan Kewangan Koperasi (Wajib 2)	1	RM50.00
Subtotal:		RM50.00
Payment Method:		Direct Bank Transfer
Total:		RM50.00

Customer details

Setelah pembayaran anda disahkan, anda akan mendapat email pengesahan dan akses terus ke laman keahlian anda. Ini email yang akan anda perolehi.

Your order is complete

Hi there. Your recent order on VLMS has been completed. Your order details are shown below for your reference:

Order #2278

Product	Quantity	Price
Kursus Pengurusan Kewangan Koperasi (Wajib 2)	1	RM50.00
Anda boleh akses kursus yang dilanggan di: http://vlms.mkm.edu.my/kursus/kursus-wajib-2/		
Subtotal:		RM50.00
Payment Method:		Direct Bank Transfer
Total:		RM50.00

Terus login ke akaun anda menerusi pautan yang diberikan dalam email.

BAHAGIAN 2: Laman VLMS (Sesi Pembelajaran Online)

LANGKAH 1: Link itu akan membawa anda ke laman yang ‘dikunci’. Tiada akses. Laman VLMS anda akan seperti ini. Klik butang ‘SIGN IN’ di bahagian atas kanan seperti di bawah.

LANGKAH 2: Setelah login, anda akan dipaparkan ke laman ini dengan ucapan ‘Selamat Datang!’. Laman VLMS anda telah dibuka untuk memulakan kursus secara online.

LANGKAH 3: Skroll ke bawah dah pilih video anda. Video harus ditonton mengikut turutan. Sistem akan menghalang akses anda ke video yang seterusnya jika anda belum lulus kuiz ringkas setiap video.

Kursus Content

	Pelajaran	Status
1	Modul 1 - Pengenalan kepada Pengurusan Kewangan	✔
2	Modul 2 – Menganalisis Prestasi Koperasi	✔
3	Modul 3 – Mengurus Modal Kerja Koperasi	✔
4	Modul 4 – Mengurus Tunai & Kecairan	✔

LANGKAH 4: Tonton setiap video yang disediakan. Beri perhatian penuh kerana anda akan diuji selepas tamat video

LANGKAH 5: Dibahagian bawah video akan ada link-link nota dan slide untuk rujukan anda. Di bawahnya adalah link kuiz untuk anda ambil selepas tamat pelajaran

LANGKAH 6: Anda akan dibawa ke bahagian kuiz. Pastikan anda dapat markah lulus sebelum sistem membuka akses ke pelajaran seterusnya

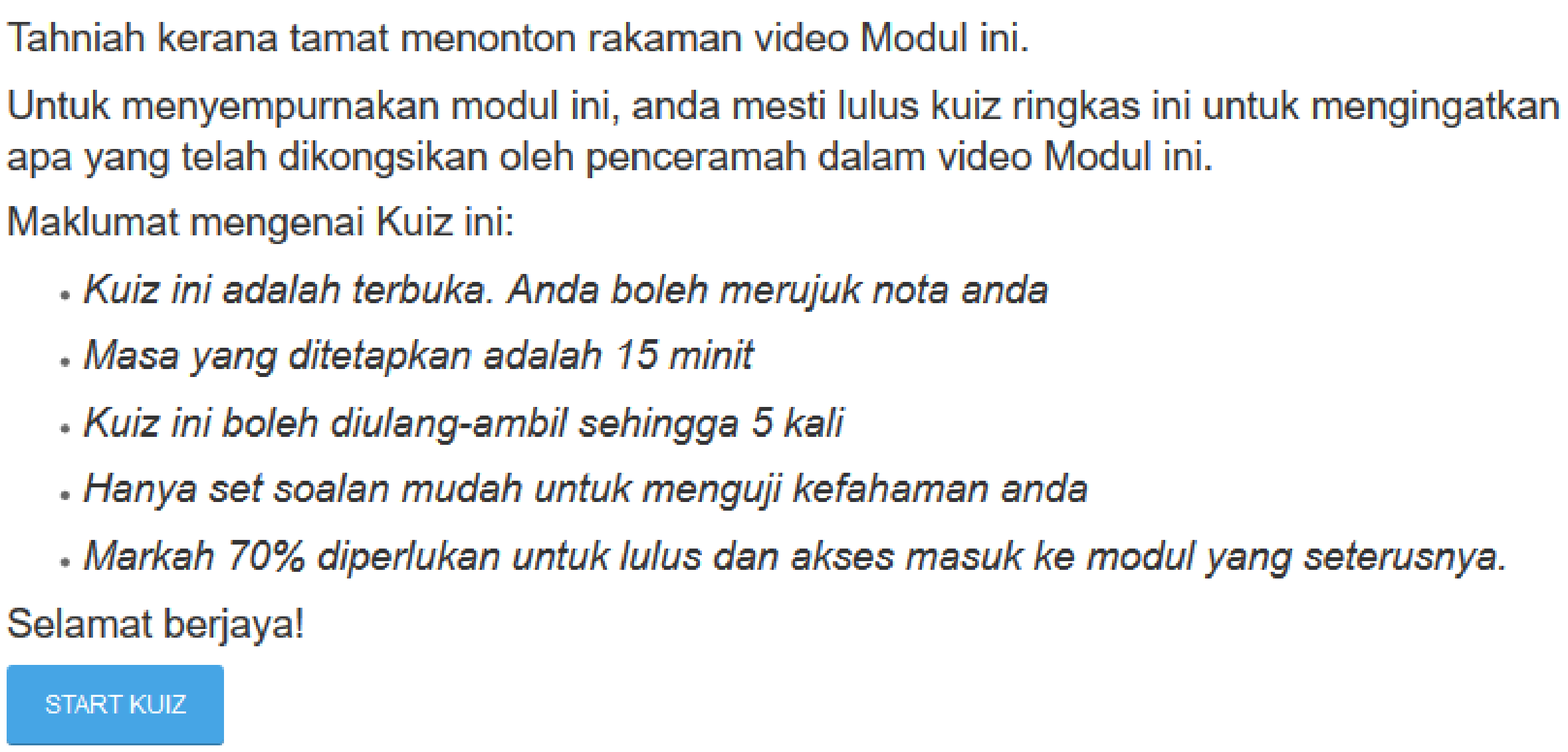

LANGKAH 7: Jawab kuiz sebaik mungkin. Anda hanya dibenarkan mengulang 5 kali sahaja kuiz. Jadi pastikan anda menaylin nota semasa pelajaran sebelum ini. Ada 10 soalan dan anda perlu jawab dalam masa 15 minit.

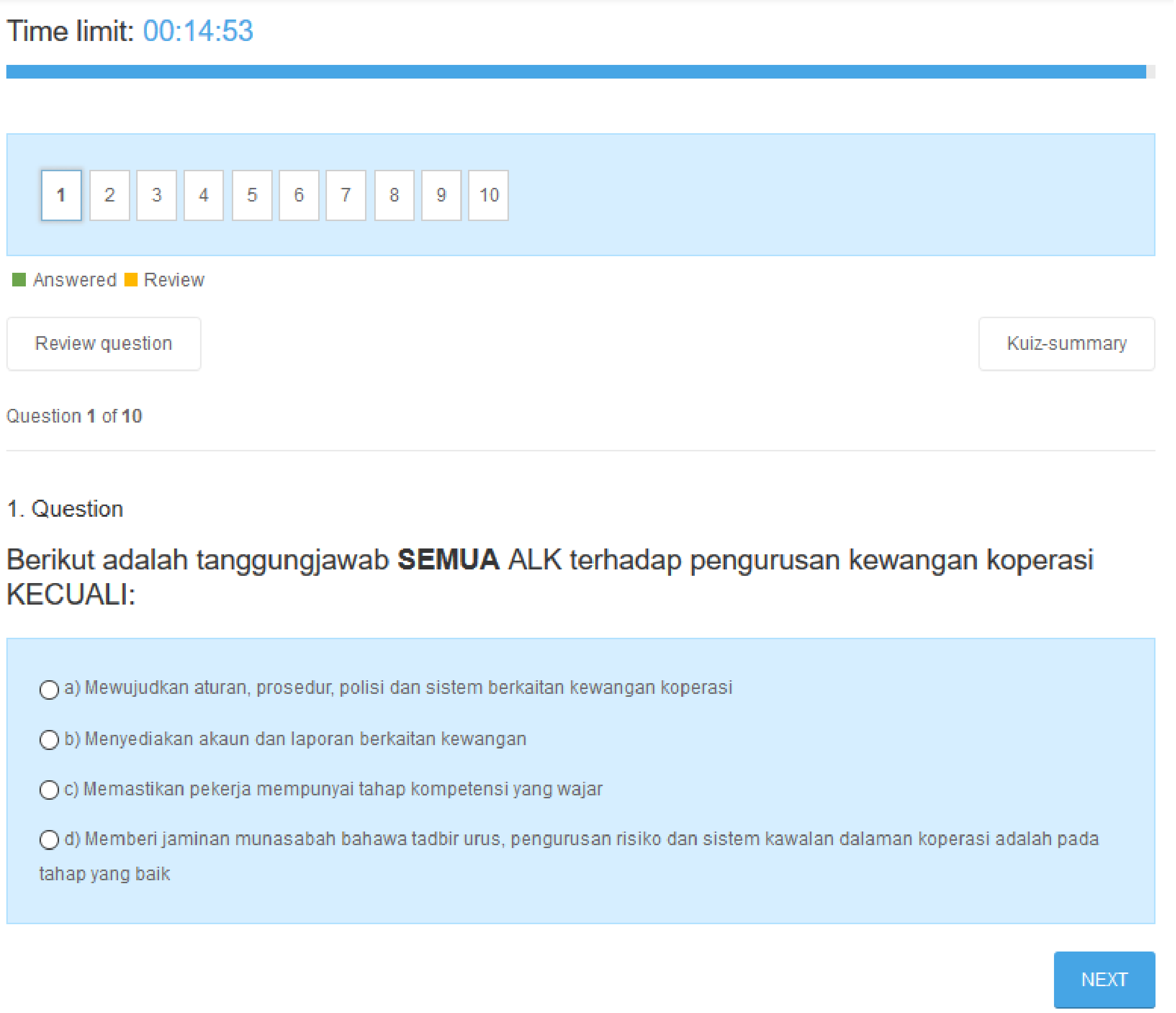

Lulus sahaja kuiz, anda akan dibawa ke pelajaran yang seterusnya!

Selamat belajar ☺

BAHAGIAN 3: Peperiksaan Akhir

1. Setelah anda tamat pembelajaran kursus yang dilanggan, anda perlu hadir ke peperiksaaan di MKM ibu pejabat atau zon untuk kelayakan mendapatkan sijil kursus Wajib.
2. Anda boleh menggunakan sistem ini selama setahun sahaja sehingga peperiksaan diambil. Setelah setahun penggunaan sistem, jika anda ingin menggunakan sistem semula perlu membuat pendaftaran baru.
3. Tarikh dan tempat peperiksaan akan dimaklumkan melalui emel atau peserta boleh menghubungi Pusat ICT, MKM untuk memaklumkan tarikh yang dikehendaki.
4. Markah lulus untuk mendapat sijil Kursus Wajib Online adalah 60%. Peserta boleh mengulang peperiksaan ini maksimum 3 kali dengan bayaran tambahan RM10 untuk setiap ulangan. Sekiranya masih tidak lepas markah lulus 60% selepas 3 kali ulangan, peserta perlu mengambil semula kursus dengan bayaran RM50 per kursus.